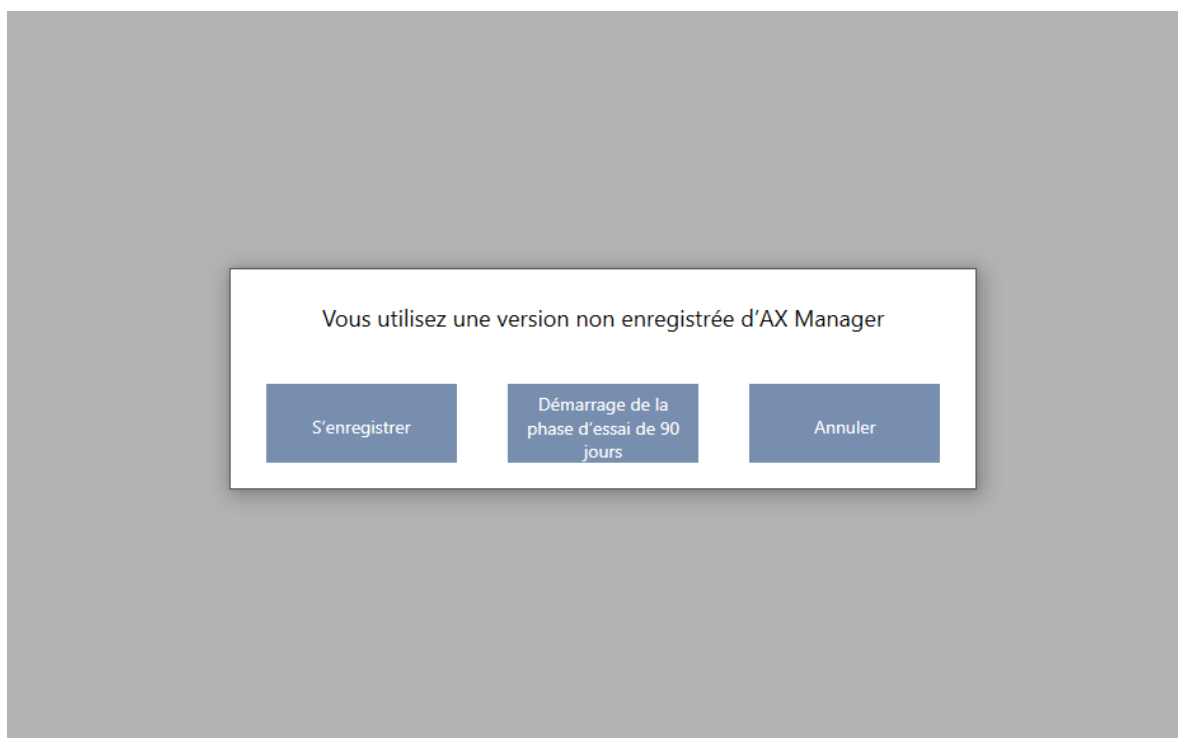


Comment enregistrer la licence AXM ?

Une fois l'application AXM installée (Basic, Business ou Professional), voici la marche à suivre pour enregistrer votre licence sur votre poste de travail.

En lançant le logiciel AXM, la fenêtre suivante s'ouvre :




Veillez sélectionner la case « S'enregistrer »

Remplissez les champs suivants avec les informations du client final :

Enregistrement de votre AX Manager

Veuillez saisir vos données d'enregistrement

Veuillez remplir complètement ce formulaire et générer une demande de licence.



Edition	AXM Classic			▼
Entreprise	SimonsVoss			
Adresse	1/3 bd du Rempart			
Code postal	93160	Ville	Noisy Le Grand	
Pays	France			▼
Contact	Mickaël Borghmans			
E-Mail	mickael.borghmans@allegion.com			
Tel.	0148151480			
Clé de licence	8696-E8CB-45A8-AD9F-CD37			
<input checked="" type="checkbox"/> Conditions d'utilisation Accepter				

[Importer le fichier de licence](#)[S'enregistrer](#)[Poursuivre la phase d'essai de 90 jours](#)[Annuler](#)

Une fois les informations complétées, cliquez sur : « S'enregistrer »

Enregistrez le fichier généré par le système : xxx.rgo

et envoyez-le à l'adresse suivante : registration-simonsvoss@allegion.com

Si les informations fournies sont exactes et correspondent à votre commande, vous recevrez un fichier : xxx.lic


Il faudra l'enregistrer sur votre ordinateur.

Dans la fenêtre ci-dessous :

Enregistrement de votre AX Manager

Veuillez saisir vos données d'enregistrement

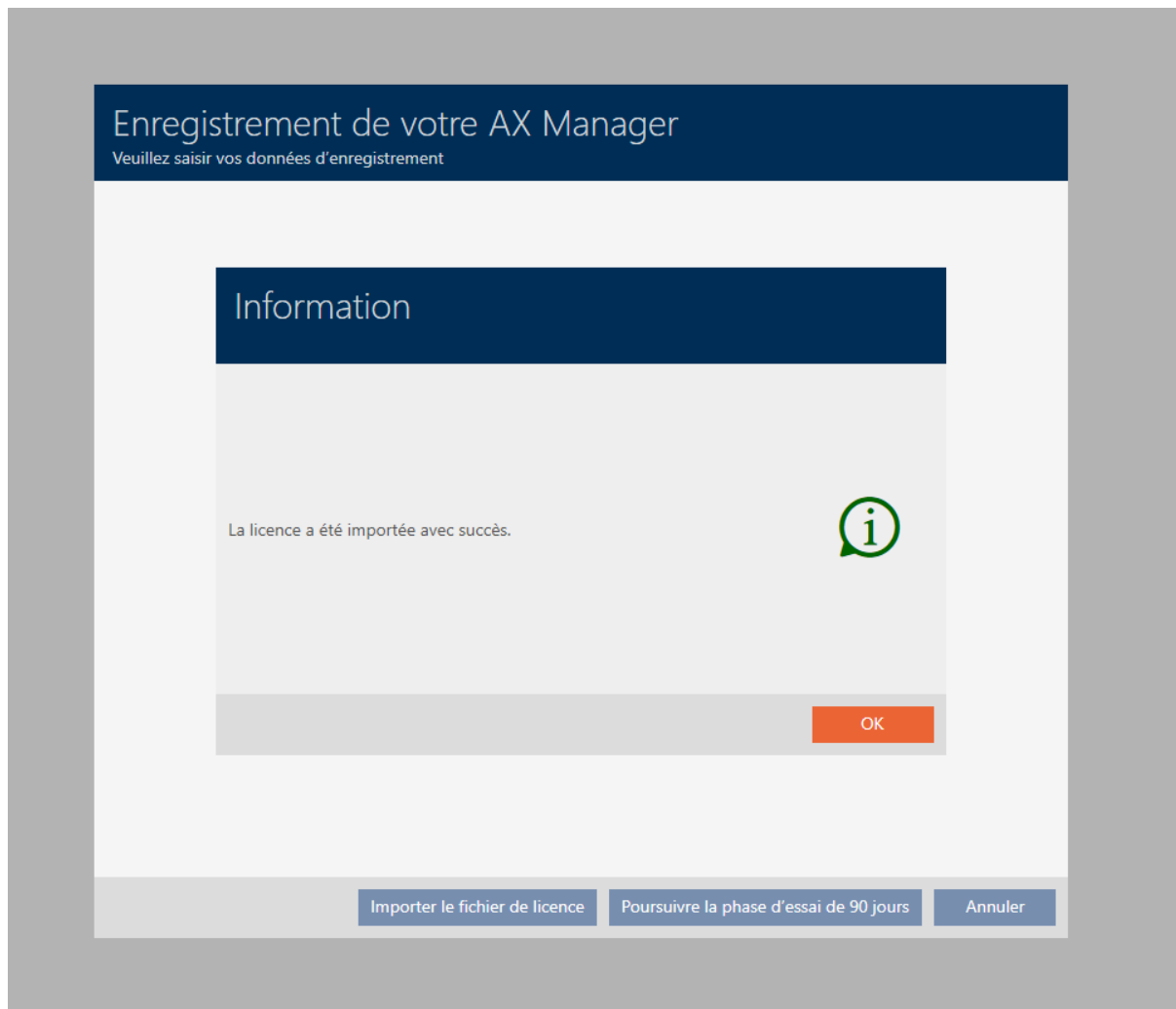
Veuillez remplir complètement ce formulaire et générer une demande de licence.



Edition	AXM Classic			▼
Entreprise	SimonsVoss			
Adresse	1/3 bd du Rempart			
Code postal	93160	Ville	Noisy Le Grand	
Pays	France			▼
Contact	Mickaël Borghmans			
E-Mail	mickael.borghmans@allegion.com			
Tel.	0148151480			
Clé de licence	8696-E8CB-45A8-AD9F-CD37			
<input checked="" type="checkbox"/> Conditions d'utilisation Accepter				

[Importer le fichier de licence](#)[S'enregistrer](#)[Poursuivre la phase d'essai de 90 jours](#)[Annuler](#)

Cliquez sur « Importer le fichier de licence » et cherchez votre fichier xxx.lic



Votre enregistrement est terminé.